



AKSH OPTIFIBRE LTD JAIPUR

मूल निवास प्रमाण पत्र

ई-मित्र के द्वारा कैसे बनाये ?

emitra.rajasthan.gov.in
<https://sso.rajasthan.gov.in>

परिचय

- ▶ नमस्कार दोस्तो,
- ▶ ई-मित्र आमजन की महत्वकांक्षी योजना है, जिसके माध्यम से कियोस्क के द्वारा निजी एवं समस्त सरकारी सेवाएं लोगो तक पहुंचाई जाती हैं।
- ▶ इन सेवाओं में से एक महत्वपूर्ण सेवा मूल निवास प्रमाण पत्र है,

क्या आप जानते हैं?

- ▶ मूल निवास प्रमाण पत्र क्या होता है ?
- ▶ मूल निवास प्रमाण पत्र कहां उपयोग में आता है ?
- ▶ कौन मूल निवास प्रमाण पत्र बना सकता है और कौन नहीं ?
- ▶ मूल निवास प्रमाण पत्र बनाने के लिये किन-किन आवश्यक दस्तावेज़ों की जरूरत होती है?

क्या आप जानते हैं?

- ▶ आवेदन पत्र कहां से प्राप्त होगा ?
- ▶ आवेदन कहां और कैसे होगा ?
- ▶ कितना शुल्क लगेगा ?
- ▶ मूल निवास प्रमाण पत्र की वैधता क्या है ?

इन सब की जानकारी हम आपको देते हैं,
तो चलीए शुरू करते है यहां से -

मूल निवास प्रमाण पत्र क्या होता है ?

- ▶ मूल निवास प्रमाण-पत्र उस स्थान पर स्थाई रूप से निवास करने की नागरिकता (Address Proof) दर्शाता है।
- ▶ आम तौर पर यह प्रमाणित करने के लिए कि वह व्यक्ति राज्य / संघ राज्य क्षेत्र का एक निवासी है।

मूल निवास प्रमाण पत्र कहां उपयोग में आता है ?

- ▶ मूल निवास प्रमाण पत्र का प्रयोग आमतौर पर वास्तविक स्थान / निवास स्थान के लिए किया जाता है।
- ▶ शैक्षणिक संस्थानों में।
- ▶ सरकार की अन्य योजनाओं में निवासी कोटा का लाभ उठाने के लिए निवास का प्रमाण आवश्यक है, और
- ▶ नौकरियों के मामले में जहां स्थानीय निवासियों को प्राथमिकता दी जाती है वहां मूल निवास प्रमाण पत्र आवश्यक है।

कौन मूल निवास प्रमाण पत्र बना सकता है और कौन नहीं ?

- ▶ वह व्यक्ति राज्य का निवासी होना चाहिये
- ▶ नियमों के अनुसार जो व्यक्ति उस राज्य/प्रांत में लगातार पिछले 10 वर्षों तक निवास कर लेता है वह मूल निवास प्रमाण पत्र बना सकता है।

कौन मूल निवास प्रमाण पत्र बना सकता है और कौन नहीं ?

- ▶ वह व्यक्ति जो अन्य राज्य का मूल निवासी हो, विदेशी व्यक्ति या इस राज्य में निवास करते हुए अभी 10 वर्ष पूर्ण नहीं हुए हो, इस राज्य का मूल निवास प्रमाण पत्र बनाने के लिए योग्य नहीं है।
- ▶ 18 वर्ष से कम आयु के बालक या बालिका (आवश्यक होने पर उनके माता या पिता का प्रमाण पत्र लगाया जा सकेगा)

मूल निवास सेवाएं

- ▶ राजस्थान राज्य में राजस्व (Revenue) विभाग की और से मूल निवास प्रमाण पत्र को तहसील स्तर पर तहसीलदार द्वारा जारी किया जाता है।

S.No.	Department	Services	Service Type
1	Revenue Dep.	Application Form for Bonafide Certificate	Application
2	Revenue Dep.	Application Form for Bonafide Certificate –TSP	Application
3	Revenue Dep.	Print Digital Signed Certificates	Utility
4	Revenue Dep.	Re-Print Digital Signed Certificates	Utility

***TSP Areas:- Banswara, Dungarpur, Pratapgarh, Udaipur & Sirohi**

कितना शुल्क लगेगा ?

- ▶ मूल निवास के लिए आवेदन करने पर विभाग द्वारा कोई चार्ज नहीं किया जाता है लेकिन ई-मित्र कियोस्क के द्वारा आवेदन कराये जाने पर
 - आवेदन शुल्क 50 रू. प्रति आवेदन
 - प्रमाण पत्र पीले पेपर पर प्रिन्ट के लिए 20 रू.
 - पीवीसी कार्ड प्रिन्ट के लिए 30 रू. लगेगा।
 - Re-Print Certificate के निःशुल्क, तीन बार।

मूल निवास प्रमाण पत्र की वैधता क्या है ?

- ▶ मूल निवास प्रमाण पत्र की वैधता आजीवन तक रहती है, लेकिन समय-समय पर हुए बदलाव जैसे निवास पता या उम्र के साथ फोटो में हुए बदलाव के कारण मूल निवास प्रमाण पत्र दुबारा बनवाया जा सकता है।
- ▶ *महिला अविवाहित रहने तक मूल निवास मान्य है ।
- ▶ शादी के बाद ससुराल का पति के दस्तावेजों के आधार पर बनाना होगा

आवेदन पत्र कहां से प्राप्त होगा ?

- ▶ आवेदन पत्र किसी भी ई-मित्र कियोस्क से या तहसील कार्यालय से भी प्राप्त किये जा सकते हैं।

या

- ▶ आवेदन पत्र ई-मित्र की वेबसाइट (emitra.rajasthan.gov.in/) के होम पेज पर उपलब्ध Download विकल्प के सर्च बॉक्स में बोनाफाईड लिखकर कोई भी डाउनलोड कर सकता है।

मूल निवास प्रमाण पत्र बनाने में क्या दस्तावेज लगाने होंगे ?

- ▶ मूल निवास बनाने के लिए निम्न दस्तावेजों की आवश्यकता हैं हालांकी इनमें लगने वाले 10 साल पुराने निवास स्थान के दस्तावेज की स्केन कॉपी अपलोड करने की अनिवार्यता नहीं हैं उसके स्थान पर दस्तावेज के आई.डी. नम्बर के माध्यम से जानकारीयां दर्ज की जा सकती है।
- ▶ पहचान के लिए एक दस्तावेज आधार कार्ड/ भामाशाह कार्ड/जन आधार कार्ड / मतदाता पहचान पत्र/ ड्राइविंग लाइसेंस/ राशनकार्ड/ पासपोर्ट इत्यादि।
- ▶ लगातार पिछले 10 वर्षों के दस्तावेज जैसे- गैस कनेक्शन पत्र/ राशनकार्ड/ मतदाता पहचान पत्र/ बिजली/पानी/टेलीफोन के बिलों की प्रतियां/ शिक्षा के दस्तावेज/ मकान की रजिस्ट्री या पट्टा इत्यादि।

मूल निवास प्रमाण पत्र बनाने में क्या दस्तावेज लगाने होंगे ?

- ▶ नवीनतम पासपोर्ट साईज फोटो
- ▶ मूल निवास फॉर्म पर पासपोर्ट साईज की स्केन कॉपी अपलोड की जायेगी है।
- ▶ अन्य दस्तावेजात जैसे-
जन्म प्रमाण पत्र, शिक्षा के दस्तावेज, परिवार में से किसी एक सदस्य की मूल निवास प्रमाण पत्र की कॉपी इत्यादि दी जा सकती हैं।

जानते हैं मूल निवास के बारे में अन्य महत्वपूर्ण बातें

- ▶ मूल निवास के लिए अविवाहित महिला आवेदन में स्वयं के नाम के साथ पिता का नाम और विवाह पश्चात महिला स्वयं के नाम के साथ पति का नाम दर्ज कर मूल निवास प्रमाण पत्र बनवायेगी।
- ▶ दस्तावेज में स्वयं के नाम की आईडी के साथ पति के 10 वर्षों के दस्तावेज लगाने होंगे और साथ में विवाह प्रमाण पत्र या शादी का कार्ड भी लगाया जा सकता है।

जानते हैं मूल निवास के बारे में अन्य महत्वपूर्ण बातें

- ▶ उन महिलाओं की दशा में जो राजस्थान की मूल निवासी नहीं हैं और ऐसे व्यक्ति से विवाह कर लेती हैं जो राजस्थान का मूल निवासी हैं और जो अपने पति के साथ राजस्थान में रहती हैं, सामान्यतया राजस्थान का मूल निवासी मान ली जायेगी चाहे उसके राजस्थान में अपने 10 वर्ष के निवासी की शर्त पूरी न की हो।
- ▶ इसके लिए दस्तावेज में स्वयं की आईडी के साथ अपने पति के 10 वर्ष के दस्तावेज लगाने होंगे और साथ में विवाह का प्रमाण पत्र या शादी का कार्ड आवेदन पत्र के साथ लगा सकते हैं।

जानते हैं मूल निवास के बारे में अन्य महत्वपूर्ण बातें

- ▶ राज्य सरकार या राजस्थान सरकार के राजकीय उपक्रम में तीन वर्ष से स्वयं या उसके माता-पिता कार्यरत हो, मूल निवास प्रमाण बनाया जा सकता है। इसके लिए कार्यालय पहचान आई.डी. या कार्यालय पत्र द्वारा प्रमाणीकरण कराना होता है।
- ▶ आवेदक यदि भारतीय सैनिक है तो स्वयं/ माता-पिता के आवश्यक दस्तावेज और सैनिक होने के प्रमाण पत्र के आधार पर मूल निवास प्रमाण पत्र जारी किया जा सकता है।
- ▶ आवेदक के नाम में संशय हो तो बोर्ड या युनिवर्सिटी की अंक तालिका से प्रामाणित कर डाटा एन्ट्री की जावेगी।

मूल निवास प्रमाण पत्र कैसे बनया जा सकता है ?

मूल निवास प्रमाण पत्र दो माध्यमों से बनाया जा सकता है-

- ✓ कियोस्क के माध्यम से आवेदन कर। या
- ✓ स्वयं (As a Citizen) के स्तर पर ई-मित्र पोर्टल पर आवेदन करना।

आवेदक (citizen) जो कि आवेदन कर रहा है उसका SSO पोर्टल पर प्रोफाइल पूरा भरा होना चाहिए।

अगर आवेदक के पास आधार/भामाशाह/जन आधार कार्ड तथा ईमित्र पंजीकरण संख्या ना हो तो वह ‘नए ई-मित्र पंजीकरण हेतु’ पर क्लिक करे और अपना पूरा प्रोफाइल भरे।

मूल निवास प्रमाण पत्र कैसे बनया जा सकता है ?

ई-मित्र पर सभी प्रकार के प्रमाण पत्रों की सेवाएं Online Users के लिए प्रारम्भ कर दी गयी है।

जारी किए गए प्रमाण पत्र को आप अपने नजदीकी ई-मित्र पर निर्धारित शुल्क रु 20/- देकर भी प्राप्त कर सकते है अथवा आप अपने निवास स्थान पर भी अतिरिक्त शुल्क देकर प्राप्त कर सकते है।

अपने निवास स्थान पर प्राप्त करने हेतु कृपया Avail Service में जाकर Delivery at Home Service का चयन कर निर्धारित राशि का भुगतान करना होगा।

WORK FLOW



मूल निवास प्रमाण पत्र कैसे बनया जा सकता है ?

- ▶ दोस्तों ये था मूल निवास प्रमाण पत्र के बारे में कुछ महत्वपूर्ण जानकारीयां जिसे हमने आपके साथ साझा की हैं अब आगे बढते है कि ई-मित्र पोर्टल पर ई-मित्र कियोस्क धारक कैसे आवेदन को ओनलाइन करेगा और इनसे जुड़ी तमाम जानकारीयां देने की कोशीश करेंगे-
- ▶ तो सबसे पहले शुरू करते है यहां से -



Rajasthan Single Sign On v24.2

One Digital Identity for all Applications

English | हिन्दी

मोबाइल उपकरण से सुरक्षित ब्राउज़िंग करने के लिए दिशानिर्देश

- ब्रूटूथ के या एमएमएस संलग्नक के माध्यम से अनुप्रयोग (application) डाउनलोड करते समय सावधान रहें।
- अनावश्यक ब्रूटूथ को ऑन ना रखें।
- अविश्वस्त स्रोत से मोबाइल दूरभाष या लैपटॉप में सामग्री डाउनलोड करने से बचें।
- अज्ञात व्यक्ति से प्राप्त हुए संदेहास्पद एमएमएस संदेश को खोलने से पूर्व ही हटा दें।
- सार्वजनिक वाई-फाई का इस्तेमाल करते समय केवल सुरक्षित वेबसाइट पर ही जाएं।
- संवेदनशील जानकारी को पासवर्ड के रूप में इस्तेमाल करने से बचें।



#BeCyberSmart

(National Cyber Crime Helpline Number: 155260)

Login

Registration

girdhari.lal.meena

.....

6 8 2 6 8 5 682685 🔊 🔁

Login

- 👍 I Forgot my Digital Identity (SSOID). [Click Here](#)
- 👍 I Forgot my Password. [Click Here](#)
- 👍 I have multiple SSOIDs [Click here to merge](#)

🌟 **NEW** As per UIDAI Policy, UID number is n

Site designed, developed & hosted by Department of Information Technology & Communication, Government Of Rajasthan

Helpdesk Details | Website Policies | Password Policy | FAQ | Sitemap

1, 53, 82, 79, 408 | 37, 38, 334



E-MITRA आइकन पर क्लिक करें।

← → ↻ sso.rajasthan.gov.in/pos

RAJASTHAN SINGLE SIGN ON v24.2
GOVERNMENT OF RAJASTHAN

GIRDHARI LAL MEENA

Quick Search SORT BY SIMPLE VIEW

Recent Apps POS Apps

NEW E-MITRA **NEW** E-MITRA REPORTS **NEW** ANUJA NIGAM **NEW** CHALLENGE FOR CHANGE **NEW** EBazaar **NEW** E-MITRAPLUS

HELPDESK

- Dashboard
- Inbox <
- Financial <
- Services >
- Transaction History
- Citizen Registration
- Incomplete Transactions
- Receipt Reprint
- Verify Pending Transactions
- Service Workflow For Application Services
- Avail Service >
- Utility
- Application
- User Management <
- Tool Management <

Dashboard

Set as per priority

Services Recent Log

- Utility
- Application

Message Board Action request QuickPay Favorite Service Favorite Pages

Welcome to New Emitra

ई-मित्र पर सभी प्रकार के प्रमाण पत्रों की सेवाएं Online Users के लिए प्रारम्भ कर दी गयी है। जारी किए गए प्रमाण पत्र को आप अपने नजदीकी ई-मित्र पर निर्धारित शुल्क रु २०/- देकर भी प्राप्त कर सकते हैं अथवा आप अपने निवास स्थान पर भी बिना अतिरिक्त शुल्क के प्राप्त कर सकते हैं। अपने निवास स्थान पर प्राप्त करने हेतु कृपया Avail Service में जाकर Delivery at Home Service का चयन कर निर्धारित राशि का भुगतान कर दें।

Please delete your browser history before logging in e-Mitra on regular basis!

***Note: मूल निवास, जाति प्रमाण पत्र तथा ऐसी अन्य सभी सेवाये जिनमे प्रमाण पत्र जारी किये जाते हैं उन सभी के प्रमाण पत्र का प्रिंट Avail Service में जा कर Print Certificate की सेवा के माध्यम से लेवें। (यह सेवा पहले Print Bonafide Certificate के नाम से दी जा रही थी, अब यह Print Certificate के नाम से उपलब्ध है)**

[Download Morpho Driver For UID Mobile Number Updated Service](#)

Welcome to New Emitra Application.



सर्च बॉक्स में BONA FIDE लिख कर प्रदर्शित सर्विस पर क्लिक करें दे। अन्यथा



राजस्थान सरकार

सूचना प्रौद्योगिकी एवं संचार विभाग

Register
Complaint

0141-2221424, 0141-2221425

service.emitra@rajasthan.gov.in

helpdesk.emitra@rajasthan.gov.in utility.emitra@rajasthan.gov.in



e-mitra

Effective Governance
Better Citizen Services



14-July-2022 01:24 PM :- प्रिय कियोस्क धारक, !



GIRDHARI LAL MEENA

LSP KIOSK ADMIN



- मुख्य पृष्ठ
- वित्तीय
- सेवाये
- समस्त सेवाओं के लेन देन
- रसीद दुबारा छापे
- लंबित लेनदेन सत्यापित करें
- सेवा सेवाओं के लिए सेवा कार्यप्रवाह
- जियो ओटीपी की जांच करें
- मानधन सर्विसेज के लिए मोबाइल पंजीकरण
- आईआरसीटीसी एजेंट पंजीकरण फॉर्म
- एयरटेल प्री पेड
- गवर्नमेंट कॉलेज हिंदीन फीस डिपॉजिट
- करौली कॉलेज शुल्क

डैशबोर्ड > सेवाये > सेवाओं का उपयोग > प्रमाण पत्र सेवाये

सेवाएं | ऑनलाइन सेवा आवेदन

सेवा के लिए आवेदन

BONA



Application form for Bonafide Certificate(मूल निवास प्रमाण पत्र हेतु आवेदन)

Application form for Bonafied Certificate-TSP(मूल निवास हेतु आवेदन पत्र- जनजाति क्षेत्र)

- मुख्य पृष्ठ
- इनवीन्स
- वित्तीय
- सेवाएं
- समस्त सेवाओं के लेन देन
- ताम्रिक पंजीकरण
- अधूरे लेन देन
- रसीद द्वारा ऊपे
- बंधित लेनदेन सन्यापित करें
- सेवा सेवाओं के लिए सेवा कार्यपवाह
- सेवाओं का उपयोग
- पैसा जमा करने सम्बन्धी सेवाएं
- प्रमाण पत्र सेवाएं
- उपयोगकर्ता प्रबंधन
- साधन प्रबंधन

शुभार्थ > सेवाएं > सेवाओं का उपयोग > प्रमाण पत्र सेवाएं

सेवाएं ऑनलाइन सेवा आवेदन

सेवा के लिए आवेदन

विभाग के अनुसार सेवा खोजें

परिणाम खोजें

REVENUE DEPARTMENT (राजस्व विभाग)

---Select Service---

- Application form for Bonafide Certificate (मूल निवास प्रमाण पत्र हेतु आवेदन)
- Application form for Bonafied Certificate-TSP (मूल निवास हेतु आवेदन पत्र- जनजाति क्षेत्र)
- Application form for Caste Certificate- OBC- Central (जाति प्रमाण-पत्र के लिये आवेदन-अन्य पिछड़ा वर्ग- केन्द्र)
- Application for Mutation (नामांतरकरण खुलवाए जाने हेतु प्रार्थना पत्र)
- Application form for Caste Certificate -General (जाति प्रमाण पत्र के लिए आवेदन सामान्य)
- Application for Simagyan (प्रार्थना पत्र सीमानान)
- Application form for Caste Certificate -OBC for State (जाति प्रमाण पत्र के लिए आवेदन -अन्य पिछड़ा वर्ग (राज्य))
- Application form for Caste Certificate -Minority (जाति प्रमाण पत्र के लिए आवेदन अल्पसंख्यक)
- Application form for Caste Certificate- SC-ST-migrated (Central) (जाति प्रमाण-पत्र के लिये आवेदन (अनुसूचित जाति / अनुसूचित जनजाति)-प्रवासी(संदल))
- Application for Consent Land Division (प्रार्थना पत्र सहमति से बंटवारा)
- Application form for Caste Certificate -SC/ST (Resident of Rajasthan) (जाति प्रमाण पत्र के लिए आवेदन अनुसूचित जाति/अनुसूचित जनजाति (राजस्थान के मूल निवासी))
- Solvency (हंसियत प्रमाण पत्र)



जन आधार सं. दर्ज करके आगे की प्रक्रीया पुर्ण की जा सकती है, व "आगे बढ़ें" बटन पर क्लिक करें।



राजस्थान सरकार

सूचना प्रौद्योगिकी एवं संचार विभाग

Register
Complaint

0141-2221424, 0141-2221425

service.emitra@rajasthan.gov.in

helpdesk.emitra@rajasthan.gov.in utility.emitra@rajasthan.gov.in



e-mitra

Effective Governance
Better Citizen Services



12:24 PM :- प्रिय कियोस्क धारक, SMART PAYMENT BANK की AEPS Cash Withdrawal (नकद निकासी) ि



GIRDHARI.LAL.MEENA

LSP KIOSKADMIN

A

मुख्य पृष्ठ

वित्तीय

सेवाये

समस्त सेवाओं के लेन देन

रसीद दुबारा छापें

लंबित लेनदेन सत्यापित करें

सेवा सेवाओं के लिए सेवा कार्यप्रवाह

जियो ओटीपी की जांच करें

मानधन सर्विसेज के लिए मोबाइल पंजीकरण

आईआरसीटीसी एजेंट पंजीकरण फॉर्म

एयरटेल प्री पेड

गवर्नमेंट कॉलेज हिंदीन फीस डिपॉजिट

करौली कॉलेज शुल्क

डैशबोर्ड > सेवाये > सेवाओं का उपयोग > प्रमाण पत्र सेवाये

सेवाएं | ऑनलाइन सेवा आवेदन

सेवा के लिए आवेदन

Application form for Bonafide Certificate(मूल निवास प्रमाण पत्र हेतु आवेदन)

जानकारी

आवेदन कर्ता का जनआधार संख्या

5133505411

आगे बढ़ें

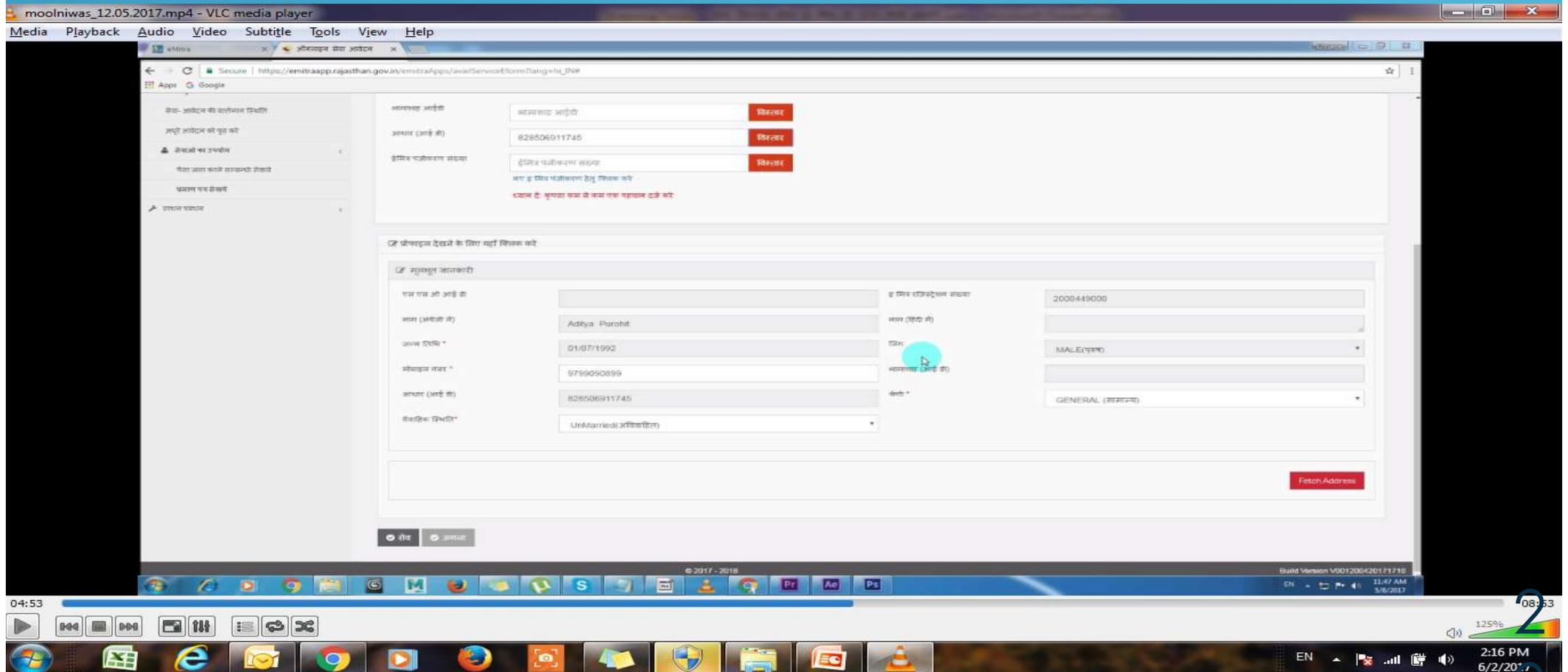
आवेदक के रजिस्टर्ड मोबाइल पर एक OTP CODE
आयेगा। यह कोड दर्ज कर “सही” बटन पर क्लिक
करे।

The screenshot displays the e-mitra Rajasthan Government portal. At the top, there is a header with the state emblem and the text 'राजस्थान सरकार' (Rajasthan Government) and 'सूचना प्रौद्योगिकी एवं संचार विभाग' (Information Technology & Communication Department). A 'Register Complaint' button is visible with the phone number '0141-2221424, 0141-2221425'. The e-mitra logo and tagline 'Effective Governance Better Citizen Services' are on the right. A user profile for 'GIRDHARI LAL MEENA' is shown in the top right corner.

In the center, a white pop-up window titled 'OTP Verification' is overlaid. It contains a text input field with the placeholder text 'Enter OTP Received on your Registered Mobile'. Below the input field are two buttons: 'OK' (with a checkmark icon) and 'Cancel'.

The background shows a sidebar menu with options like 'मुख्य पृष्ठ', 'वित्तीय', 'सेवाये', 'समस्त सेवाओं के लेन देन', 'रसीद दुबारा छापे', 'लंबित लेनदेन सत्यापित करें', 'सेवा सेवाओं के लिए सेवा कार्यप्रवाह', 'जियो ओटीपी की जांच करें', 'मानधन सर्विसेज के लिए मोबाइल पंजीकरण', 'आईआरसीटीसी एजेंट पंजीकरण फॉर्म', 'एयरटेल प्री पेड', 'गवर्नमेंट कॉलेज हिंदीन फीस डिपोजिट', and 'करोली कॉलेज शुल्क'. The main content area shows a search bar for 'Application form for Bonafide Certificate(मूल निवास प्रमाण पत्र हेतु आवेदन)' and a section for 'जानकारी' (Information) with the text 'आवेदन कर्ता का जनआधार संख्या' (Applicant's Aadhaar Number) and the value '5133505411', followed by a red 'आगे बढ़ें' (Proceed) button.

आवेदक की जानकारीयां स्वतः दिखाई देगी, मूलभूत जानकारीयां जैसे नाम, जन्म तिथि, मोबाइल नंबर, वैवाहिक स्थिति आदि जांच सकते है पूर्ण जानकारीयां प्राप्त करने के लिए **FETCH ADDRESS** बटन पर क्लिक करे।



EDITABLE FILED वाली जानकारीयां EDIT कर सकते है
व लाल * निशान वाले फिल्ड को भरना आवश्यक है।
अतः आवश्यक सभी जानकारीयां भरना सुनिश्चित करे।

The screenshot shows a web browser window displaying an eMitra service form. The form is titled "eMitra" and is accessed via "https://emtraapp.rajasthan.gov.in/emtraApp/availServiceForm?lang=hi_NE". The form contains several fields for personal and address information. A red asterisk (*) is visible next to the "Date of Birth" field, indicating it is a mandatory field. The form is displayed within a VLC media player window.

Field Name	Value
नाम (अपेक्षित है)	Aditya Parohit
जन्म तिथि *	01/07/1992
मोबाइल नंबर *	9799090859
अधार (आईडी)	826506911745
वैवाहिक स्थिति	UnMarried(अविवाहित)
लिंग	MALE(पुरुष)
श्रेणी	GENERAL (सामान्य)
पता (अपेक्षित है) *	Ojhon ke mandir ke paas, Sareri, Brahmano ki Sareri
राज्य	INDIA
प्रभाग	AJMER DIVISION(अजमेर प्रभाग)
सदरमंडल	Asind(असीन्द)
वार्ड	Ward No- (कुछही नं. - 9)
पता (अपेक्षित है) *	ओझों के मंदिर के पास सररी ब्रह्मणों की सररी
राज्य	RAJASTHAN(राजस्थान)
प्रभाग	Shikara(श्रीसारा)
सदरमंडल	Asind(असीन्द)
वार्ड	311026

यदि आवेदक का स्थाई पता वर्तमान पते के समान है तो **SAME AS CURRENT ADDRESS** वाले बॉक्स पर क्लिक करे, अन्यथा जानकारीयां दर्ज करके “सेव” बटन पर क्लिक करे फिर “अगला” बटन पर क्लिक कर दे।

स्थायी पता ग्रामीण शहरी वर्तमान पते के समान

पता (अंग्रेजी में)*	<input type="text" value="Ratan Bairwa, Jhadali Ka Rasta, Uniyara Khurd, Todaraisingh, Tonk"/>	पता (हिंदी में)*	<input type="text" value="रतन बैरवा, झाडली का रास्ता, उनियारा खुर्द, टोडारायसिंह, टोंक"/>
देश*	<input type="text" value="INDIA"/>	राज्य*	<input type="text" value="RAJASTHAN(राजस्थान)"/>
संभाग*	<input type="text" value="BHARATPUR DIVISION(भरतपुर प्रभाग)"/>	जिला*	<input type="text" value="Bharatpur(भरतपुर)"/>
तहसील*	<input type="text" value="PAHARI(पहाडी)"/>	पंचायत समिति	<input type="text" value="Weir(वैर)"/>
ग्राम पंचायत*	<input type="text" value="HATEEJAR(हतीजर)"/>	गाँव*	<input type="text" value="Hateejar(हतीजर)"/>
पिन कोड*	<input type="text" value="304502"/>		

1 ↓

← 2

3

सेव

अगला

जिसके पश्चात निम्न प्रकार से मूल निवास के लिए आवेदन पत्र दिखाई देगा जिसमें आवेदक से सम्बन्धित सम्पूर्ण विवरण पहले से प्रदर्शित है, जांच ले व आगे बढे।

Internet Portal x ऑनलाइन सेवा आवेदन x (3684 unread) - lax_raj_ir x eMitra x Aksh

Secure | https://emitraapp.rajasthan.gov.in/emitraApps/availServiceEform?[B@ff138f94#

Apps e-Mitra e-Mitra https://aksh.peoplew eMitra MIS Portal Rajasthan Police Office Wise Transacti x.d.fdkx FAQs | eDGE Axis Ban Other bookmarks

अधुरे लेन देन
रसीद द्बारा छाप
लभित लेनदेन सन्वाधित करे
सेवा सेवाओं के लिए सेवा कार्यपवाह
सेवाओं का उपयोग
पैसा जमा करने सम्बन्धी सेवाये
प्रमाण पत्र सेवाये
उपयोगकर्ता प्रबंधन
साधन प्रबंधन

ई फार्म

मूल निवास प्रमाण पत्र हेतु आवेदन पत्र

Choose File photo.jpg
Upload

व्यक्तिगत विवरण

श्री	श्री	प्राथी का नाम *	पशोवर्धन जैन
संबंध प्रकार *	पिता	पिता/पति का नाम *	मनीष कुमार जैन
पिता/पति का मूल स्थान *	जयपुर	पिता/पति का व्यवसाय	सरिस जे के लक्ष्मी सीमेंट
पिता/पति के व्यवसाय का पता	जय, के, पुरम वीपीओ बनास सिरोही	जन्म स्थान *	जयपुर
जन्म तिथि *	21/08/1999	ईमेल	
मोबाइल नंबर *	8426041461	आमाशाह आइडी *	0
आधार आइडी	236052002580	स्कूल / कॉलेज का नाम	सुबोधे पब्लिक स्कूल

स्थायी पता

Get Profile Address

3

आवेदक की शिक्षा, अन्य विवरण एवं महिला के लिए दिये गये कॉलम में आवश्यक जानकारी दर्ज करें।

आपने किस कक्षा तक और कहां तक शिक्षा प्राप्त की

	शिक्षण संस्थान का नाम	स्थान
कक्षा 1 से 9	माध्यमिक विद्यालय	जयपुर
10 वीं	माध्यमिक विद्यालय	जयपुर
12 वीं	उच्च माध्यमिक विद्यालय	जयपुर
स्नातक	राजस्थान युनिवर्सिटी	जयपुर
स्नातकोत्तर		
अन्य		

अन्य विवरण

स्वयं/पिता की अचल सम्पत्ति का विवरण मय स्थान*

56, सेक्टर-8, मालवीय नगर, जयपुर

क्या मतदाता सूची में स्वयं का/पिता/पति का नाम है ?*

हां

आपका परिवार राजस्थान में कितने वर्षों से रह रहा है ?*

12

महिला के लिए

क्या आप विवाहित हैं ?*

चयन करें

आपका विवाह कब और किसके साथ हुआ ?*

चयन करें

पति का नाम

क्या आपके पति राजस्थान के मूल निवासी हैं ?*

चयन करें

आप अपने पति के साथ कब से एवं किस स्थान पर रह रही हैं ?*

चयन करें

स्थान का नाम

आवेदक के राजस्थान का मूल निवासी होने के घोषणा पत्र की शर्तों एवं नियम को स्वीकार करना होगा इसके लिए “मैं तसदीक करता/करती हूँ कि.....” बॉक्स को ठीक करना होगा।

संबंधित दस्तावेज सलग्न विवरण

1 राजस्थान में पैदा हुआ है और उसके माता-पिता इस राज्य के मूल निवासी हो

- माता/पिता का मूल निवास प्रमाण पत्र व चुनाव पहचान पत्र/ पासपोर्ट/ड्राइविंग लाइसेंस/अन्य फोटो पहचान पत्र या
- लगातार 10 वर्षों के बिजली/पानी/टेलीफोन के बिल(प्रत्येक वर्ष का एक-एक) व चुनाव पहचान पत्र /पासपोर्ट/ड्राइविंग लाइसेंस/अन्य फोटो पहचान पत्र या
- 10 वर्षों के लगातार शिक्षण प्रमाण पत्र व चुनाव पहचान पत्र /पासपोर्ट/ड्राइविंग लाइसेंस/अन्य फोटो पहचान पत्र

2 उसका या उसके माता-पिता का राजस्थान में 10 वर्ष या अधिक वर्षों से मकान हो और यदि उनका मकान कहीं अन्यत्र हो तो वे राजस्थान हो यह राज्य के रूप में अंगीकृत करते हो।

3 यह या उसके माता-पिता 10 वर्षों या अधिक से किराये के मकान में रह रहा हो/रहे हो और उसे सिद्ध करने हेतु किरायानामा प्रस्तुत किया जा सकेगा।

4 उन महिलाओं की दशा में जो राजस्थान की मूल निवासी नहीं हैं और ऐसे व्यक्ति से विवाह कर लेती हैं जो राजस्थान का मूल निवासी हैं और जो अपने पति के साथ राजस्थान में रहती हैं। सामान्यतया राजस्थान का मूल निवासी माने ली जायेगी चाहे उसके राजस्थान में अपने 10 वर्षों के निवासी की शर्त पूरी नै की हो।

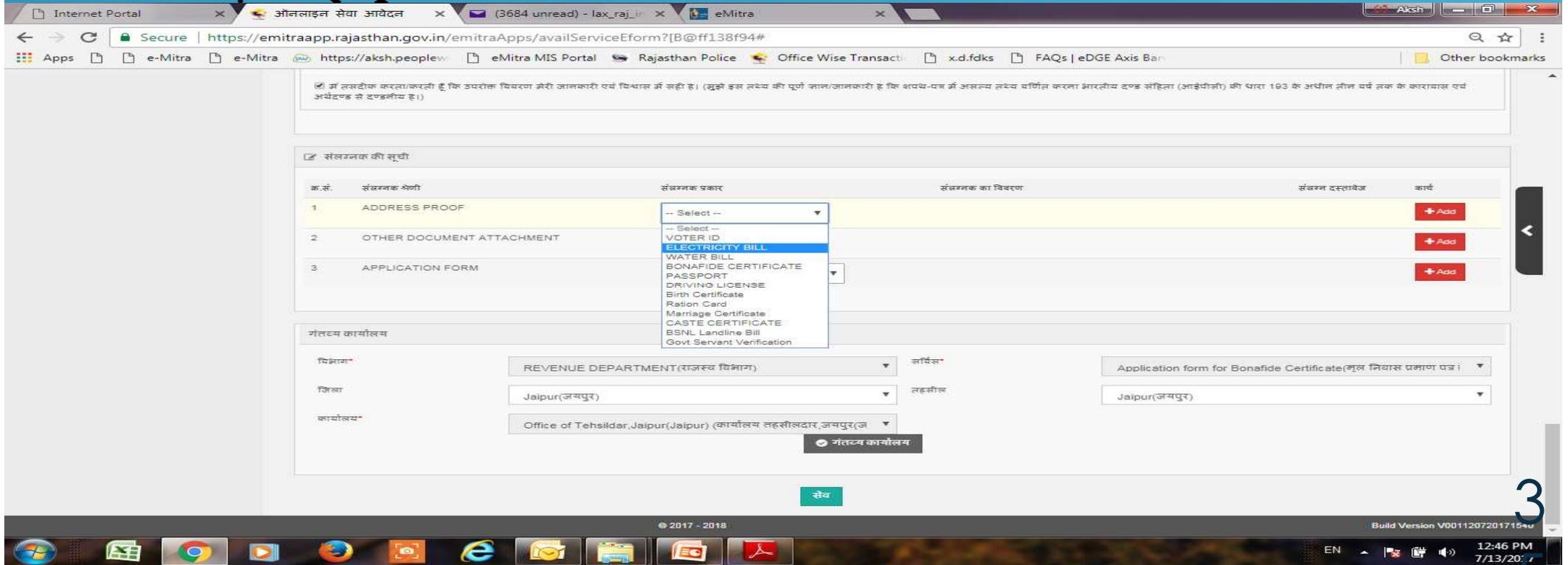
5 राज्य सरकार या राजस्थान सरकार के राजकीय उपक्रम में तीन वर्षों से स्वयं या उसके माता-पिता कार्यरत हो। (उक्त साक्ष्य अनुसूचित जनजातीय क्षेत्र (टीएसपी) के लिए लागू नहीं होगा।)

मैं तसदीक करता/करती हूँ कि उपरोक्त विवरण मेरा जानकारी एवं विश्वास में सही है। (मुझे इस तथ्य का पूर्ण ज्ञान/जानकारी है कि शपथ-पत्र में असत्य तथ्य वर्णित करना भारतीय दण्ड संहिता (आईपीसी) की धारा 193 के अधीन तीन वर्षों तक के कारावास एवं अर्थदण्ड से दण्डनीय है।)

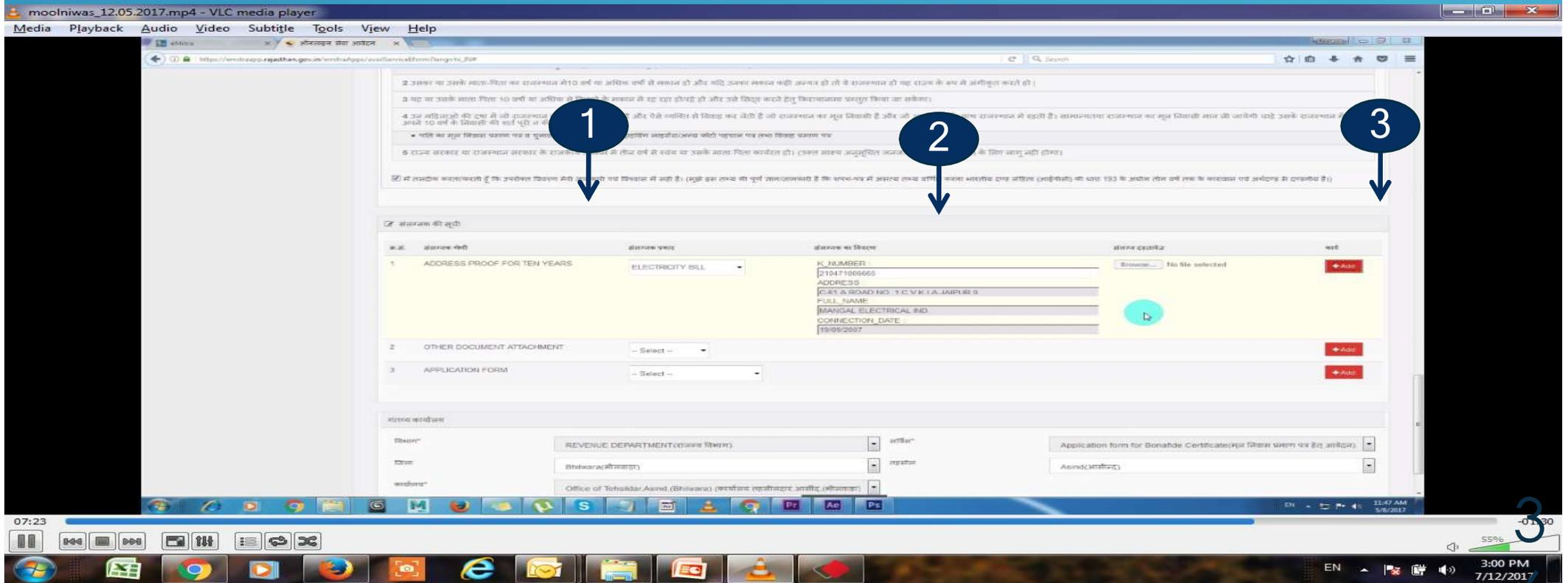
3

4

इसके बाद संलग्नक श्रेणी वाले दस्तावेज में दिये गये विकल्पों में से कोई भी 10 साल पुराने दस्तावेज का चयन करे इसके लिए ड्रॉप डाउन लिस्ट में से पते के दस्तावेज के तौर पर किसी एक विकल्प का चयन कर उसकी आई.डी. क्रमांक दर्ज करे या स्केन कॉपी अपलोड करे और आवेदन मय शपथ पत्र की स्केन कॉपी अपलोड करे। संलग्नक सूची में जोड़ने हेतु ADD बटन पर क्लिक करेंगे।



ड्राप डाउन लिस्ट में से जैसे बिजली का बिल का चयन कर बिल का "के नम्बर" दर्ज करने पर आवेदक की जानकारीयां जैसे नाम, पता इत्यादि दिखने लगेगी। यह जानकारीयां EDIA नहीं की जा सकती है इस प्रकार आवेदक का समय बचता है। ADD बटन पर क्लिक करके इसे संलग्न करे।



अन्य दस्तावेज एवं आवेदन पत्र की स्कैनड PDF फाईल अपलोड करे जो 1MB साईज से ज्यादा न हो और यह फाईल एक ही बार ही अपलोड की जायेगी।

The screenshot shows a web application interface for document upload and verification. An 'Open' file dialog is open, showing a list of PDF files. The background shows a form with 'OTHER DOCUMENT DETAIL' and a table of verification results.

File Dialog Contents:

Name	Date modified	Type
Application1.pdf	7/13/2017 5:04 AM	Adobe Acrobat D...
Electricbill.pdf	7/13/2017 5:04 AM	Adobe Acrobat D...
IDaddress Voter id, Ration Card n Aadhar ...	7/13/2017 5:04 AM	Adobe Acrobat D...
Other Doc_Birth_Witness ID Card.pdf	7/13/2017 5:04 AM	Adobe Acrobat D...
Other Doc_Education.pdf	7/13/2017 5:04 AM	Adobe Acrobat D...
photo.jpg	7/13/2017 10:49 AM	JPEG image

Web Application Interface:

Office Wise Transacti... x.d.fdk... FAQs | eDGE Axis Ban... Other bookmarks

OTHER DOCUMENT DETAIL : Choose File No f...sen + Add

EDUCATIONAL DOCUMENTS + Add

संलग्नक का विवरण	संलग्नक दस्तावेज	कार्य														
<table border="1"> <tr><td>K_NUMBER</td><td>Online Data Not Found</td></tr> <tr><td>ADDRESS</td><td>Online Data Not Found</td></tr> <tr><td>FULL_NAME</td><td>Online Data Not Found</td></tr> <tr><td>CONNECTION_DATE</td><td>Online Data Not Found</td></tr> </table>	K_NUMBER	Online Data Not Found	ADDRESS	Online Data Not Found	FULL_NAME	Online Data Not Found	CONNECTION_DATE	Online Data Not Found	2001288099\Electricbill.pdf							
K_NUMBER	Online Data Not Found															
ADDRESS	Online Data Not Found															
FULL_NAME	Online Data Not Found															
CONNECTION_DATE	Online Data Not Found															
<table border="1"> <tr><td>RATIONCARDNUMBER</td><td>119002206894</td></tr> <tr><td>FATHER_NAME</td><td>स्व.मदन लाल जैन</td></tr> <tr><td>DATE_OF_ISSUE</td><td>30/01/2014</td></tr> <tr><td>MOTHER_NAME</td><td>स्व.सख्ता देवी जैन</td></tr> <tr><td>FULL_NAME</td><td>मनीष कुमार जैन</td></tr> <tr><td>ADDRESS</td><td>मुन्दर सिंह भण्डारी नगर न्यू, सांगलैर रोड सोडाला जयपुर /22// जयपुर</td></tr> </table>	RATIONCARDNUMBER	119002206894	FATHER_NAME	स्व.मदन लाल जैन	DATE_OF_ISSUE	30/01/2014	MOTHER_NAME	स्व.सख्ता देवी जैन	FULL_NAME	मनीष कुमार जैन	ADDRESS	मुन्दर सिंह भण्डारी नगर न्यू, सांगलैर रोड सोडाला जयपुर /22// जयपुर	Online Verified			
RATIONCARDNUMBER	119002206894															
FATHER_NAME	स्व.मदन लाल जैन															
DATE_OF_ISSUE	30/01/2014															
MOTHER_NAME	स्व.सख्ता देवी जैन															
FULL_NAME	मनीष कुमार जैन															
ADDRESS	मुन्दर सिंह भण्डारी नगर न्यू, सांगलैर रोड सोडाला जयपुर /22// जयपुर															
<table border="1"> <tr><td>EPIC NO</td><td>TZV/0163882</td></tr> <tr><td>AGE</td><td>47</td></tr> <tr><td>FATHER_OR_HUSBAND_NAME</td><td>मदन लाल</td></tr> <tr><td>GENDER</td><td>Male</td></tr> <tr><td>NAME</td><td>मनीष</td></tr> <tr><td>DATE_OF_ISSUE</td><td>Before 2014</td></tr> <tr><td>ADDRESS</td><td>अ-12, हैम मार्ग सोडाला, पोस्ट नं. 30, जयपुर, जयपुर, PINCODE-302019</td></tr> </table>	EPIC NO	TZV/0163882	AGE	47	FATHER_OR_HUSBAND_NAME	मदन लाल	GENDER	Male	NAME	मनीष	DATE_OF_ISSUE	Before 2014	ADDRESS	अ-12, हैम मार्ग सोडाला, पोस्ट नं. 30, जयपुर, जयपुर, PINCODE-302019	Online Verified	
EPIC NO	TZV/0163882															
AGE	47															
FATHER_OR_HUSBAND_NAME	मदन लाल															
GENDER	Male															
NAME	मनीष															
DATE_OF_ISSUE	Before 2014															
ADDRESS	अ-12, हैम मार्ग सोडाला, पोस्ट नं. 30, जयपुर, जयपुर, PINCODE-302019															

मूल निवास के लिए संलग्न किये गये दस्तावेजों की सूची इस प्रकार प्रदर्शित होती है-

Internet Portal x ऑनलाइन सेवा आवेदन x (3684 unread) - lax_raj_in x eMitra x Aksh

Secure | https://emitraapp.rajasthan.gov.in/emitraApps/availServiceEform?[B@ff138f94#

Apps e-Mitra e-Mitra https://aksh.peoplew eMitra MIS Portal Rajasthan Police Office Wise Transacti x.d.fdkd FAQs | eDGE Axis Bar Other bookmarks

संलग्नक सूची

क्र.सं.	संलग्नक श्रेणी	संलग्नक प्रकार	संलग्नक का विवरण	संलग्नक दस्तावेज	कार्य														
1	ADDRESS PROOF	ELECTRICITY BILL	<table border="1"> <tr><td>K_NUMBER</td><td>Online Data Not Found</td></tr> <tr><td>ADDRESS</td><td>Online Data Not Found</td></tr> <tr><td>FULL_NAME</td><td>Online Data Not Found</td></tr> <tr><td>CONNECTION_DATE</td><td>Online Data Not Found</td></tr> </table>	K_NUMBER	Online Data Not Found	ADDRESS	Online Data Not Found	FULL_NAME	Online Data Not Found	CONNECTION_DATE	Online Data Not Found	2001288099\Electricbill.pdf	[-]						
K_NUMBER	Online Data Not Found																		
ADDRESS	Online Data Not Found																		
FULL_NAME	Online Data Not Found																		
CONNECTION_DATE	Online Data Not Found																		
2	ADDRESS PROOF	Ration Card	<table border="1"> <tr><td>RATIONCARDNUMBER</td><td>119002208894</td></tr> <tr><td>FATHER_NAME</td><td>स्व.मदन लाल जैन</td></tr> <tr><td>DATE_OF_ISSUE</td><td>30/01/2014</td></tr> <tr><td>MOTHER_NAME</td><td>स्व.सरला देवी जैन</td></tr> <tr><td>FULL_NAME</td><td>मनीष कुमार जैन</td></tr> <tr><td>ADDRESS</td><td>सुन्दर सिंह भण्डारी नगर न्यू, संगानेर रोड सोडाला जयपुर /22// जयपुर</td></tr> </table>	RATIONCARDNUMBER	119002208894	FATHER_NAME	स्व.मदन लाल जैन	DATE_OF_ISSUE	30/01/2014	MOTHER_NAME	स्व.सरला देवी जैन	FULL_NAME	मनीष कुमार जैन	ADDRESS	सुन्दर सिंह भण्डारी नगर न्यू, संगानेर रोड सोडाला जयपुर /22// जयपुर	Online Verified	[-]		
RATIONCARDNUMBER	119002208894																		
FATHER_NAME	स्व.मदन लाल जैन																		
DATE_OF_ISSUE	30/01/2014																		
MOTHER_NAME	स्व.सरला देवी जैन																		
FULL_NAME	मनीष कुमार जैन																		
ADDRESS	सुन्दर सिंह भण्डारी नगर न्यू, संगानेर रोड सोडाला जयपुर /22// जयपुर																		
3	ADDRESS PROOF	VOTER ID	<table border="1"> <tr><td>EPIC NO</td><td>TZV/0153882</td></tr> <tr><td>AGE</td><td>47</td></tr> <tr><td>FATHER_OR_HUSBAND_NAME</td><td>मदन लाल</td></tr> <tr><td>GENDER</td><td>Male</td></tr> <tr><td>NAME</td><td>मनीष</td></tr> <tr><td>DATE_OF_ISSUE</td><td>Before 2014</td></tr> <tr><td>ADDRESS</td><td>अ-12, हैम मार्ग सोडाला, वार्ड नं. 30, जयपुर, जयपुर, PINCODE-302019</td></tr> </table>	EPIC NO	TZV/0153882	AGE	47	FATHER_OR_HUSBAND_NAME	मदन लाल	GENDER	Male	NAME	मनीष	DATE_OF_ISSUE	Before 2014	ADDRESS	अ-12, हैम मार्ग सोडाला, वार्ड नं. 30, जयपुर, जयपुर, PINCODE-302019	Online Verified	[-]
EPIC NO	TZV/0153882																		
AGE	47																		
FATHER_OR_HUSBAND_NAME	मदन लाल																		
GENDER	Male																		
NAME	मनीष																		
DATE_OF_ISSUE	Before 2014																		
ADDRESS	अ-12, हैम मार्ग सोडाला, वार्ड नं. 30, जयपुर, जयपुर, PINCODE-302019																		
4	OTHER DOCUMENT ATTACHMENT	Other document	<table border="1"> <tr><td>OTHER DOCUMENT DETAIL</td><td>EDUCATIONAL DOCUMENTS</td></tr> </table>	OTHER DOCUMENT DETAIL	EDUCATIONAL DOCUMENTS	2001288099\Other Doc_Education.pdf	[-]												
OTHER DOCUMENT DETAIL	EDUCATIONAL DOCUMENTS																		
5	OTHER DOCUMENT ATTACHMENT	Other document	<table border="1"> <tr><td>OTHER DOCUMENT DETAIL</td><td>BIRTH CERTIFICATE AND WITNESS PERSON ID PROOF</td></tr> </table>	OTHER DOCUMENT DETAIL	BIRTH CERTIFICATE AND WITNESS PERSON ID PROOF	2001288099\Other Doc_Birth_Witness ID Card.pdf	[-]												
OTHER DOCUMENT DETAIL	BIRTH CERTIFICATE AND WITNESS PERSON ID PROOF																		
6	APPLICATION FORM	Scan Copy of application form	<table border="1"> <tr><td>DOCUMENT NAME</td><td>BONAFIDE APPLICATION FORM AND SAPATH PATRA</td></tr> </table>	DOCUMENT NAME	BONAFIDE APPLICATION FORM AND SAPATH PATRA	2001288099\Application1.pdf	[-]												
DOCUMENT NAME	BONAFIDE APPLICATION FORM AND SAPATH PATRA																		

3

इस आवेदन के लिए संबंधित तहसील कार्यालय का चयन करे जहां यह आवेदन पत्र ऑनलाइन जायेगा। इसके पश्चात गंतव्य कार्यालय बटन पर क्लिक करे आवेदन पत्र को पूरी तरह से जांच लेवें तथा “सेव” बटन पर क्लिक करके डाटा सेव करे।

			<table border="1"> <tr><td>AGE</td><td>47</td></tr> <tr><td>FATHER_OR_HUSBAND_NAME</td><td>मदन लाल</td></tr> <tr><td>AME</td><td></td></tr> <tr><td>GENDER</td><td>Male</td></tr> <tr><td>NAME</td><td>असीष</td></tr> <tr><td>DATE_OF_ISSUE</td><td>Before 2014</td></tr> <tr><td>ADDRESS</td><td>अ-12, हेम मारी सोडाला ,वाडे नं. 30, जयपुर, जयपुर, जयपुर, PINCODE-302019</td></tr> </table>	AGE	47	FATHER_OR_HUSBAND_NAME	मदन लाल	AME		GENDER	Male	NAME	असीष	DATE_OF_ISSUE	Before 2014	ADDRESS	अ-12, हेम मारी सोडाला ,वाडे नं. 30, जयपुर, जयपुर, जयपुर, PINCODE-302019	
AGE	47																	
FATHER_OR_HUSBAND_NAME	मदन लाल																	
AME																		
GENDER	Male																	
NAME	असीष																	
DATE_OF_ISSUE	Before 2014																	
ADDRESS	अ-12, हेम मारी सोडाला ,वाडे नं. 30, जयपुर, जयपुर, जयपुर, PINCODE-302019																	
4	OTHER DOCUMENT ATTACHMENT	Other document	<table border="1"> <tr><td>OTHER DOCUMENT DETAIL</td><td>EDUCATIONAL DOCUMENTS</td></tr> </table>	OTHER DOCUMENT DETAIL	EDUCATIONAL DOCUMENTS	2001288099\Other Doc_Education.pdf												
OTHER DOCUMENT DETAIL	EDUCATIONAL DOCUMENTS																	
5	OTHER DOCUMENT ATTACHMENT	Other document	<table border="1"> <tr><td>OTHER DOCUMENT DETAIL</td><td>BIRTH CERTIFICATE AND WITNESS PERSON ID PROOF</td></tr> </table>	OTHER DOCUMENT DETAIL	BIRTH CERTIFICATE AND WITNESS PERSON ID PROOF	2001288099\Other Doc_Birth_Witness ID Card.pdf												
OTHER DOCUMENT DETAIL	BIRTH CERTIFICATE AND WITNESS PERSON ID PROOF																	
6	APPLICATION FORM	Scan Copy of application form	<table border="1"> <tr><td>DOCUMENT NAME</td><td>BONAFIDE APPLICATION FORM AND SAPATH PATRA</td></tr> </table>	DOCUMENT NAME	BONAFIDE APPLICATION FORM AND SAPATH PATRA	2001288099\Application1.pdf												
DOCUMENT NAME	BONAFIDE APPLICATION FORM AND SAPATH PATRA																	

गंतव्य कार्यालय

विभाग* REVENUE DEPARTMENT(राजस्व विभाग) सर्विस* Application form for Bonafide Certificate(मूल निवास प्रमाण पत्र)

जिला Jaipur(जयपुर) साल Jaipur(जयपुर)

कार्यालय* Office of Tehsildar,Jaipur(Jaipur) (कार्यालय तहसीलदार,जयपुर(जयपुर))

गंतव्य कार्यालय

सेव

इस फॉर्म को सेव करने के लिए **OK** करे या
सूधार के लिए **CANCEL** करे।

3	ADDRESS PROOF	VOTER ID	EPIC NO TZV/0153882	Online Verified
4	OTHER DOCUMENT ATTACHMENT	Other document	OTHER DOCUMENT DETAIL BIRTH CERTIFICATE AND WITNESS PERSON ID PROOF	2001288099\Other.Doc_Birth_Witness ID Card.pdf
5	APPLICATION FORM	Scan Copy of application form	DOCUMENT NAME BONAFIDE APPLICATION FORM AND SAPATH	2001288099\Application1.pdf

आपका फार्म सफलतापूर्वक सेव हो चुका है, आगे
भुगतान की प्रक्रिया करे करने के लिए **OK** करे।

3	ADDRESS PROOF	VOTER ID	EPIC NO TZV/0153882	Online Verified
4	OTHER DOCUMENT ATTACHMENT	Other document	OTHER DOCUMENT DETAIL BIRTH CERTIFICATE AND WITNESS PERSON ID PROOF	2001288099\Other.Doc_Birth_Witness ID Card.pdf

अब “भुगतान के लिए आगे बढ़ें” बटन पर क्लिक करें।

गंतव्य कार्यालय

विभाग* REVENUE DEPARTMENT(राजस्व विभाग) सर्विस* Application form for Bonafide Certificate(मूल निवास प्रमाण पत्र i)

जिला Jaipur(जयपुर) तहसील Jaipur(जयपुर)

कार्यालय* Office of Tehsildar,Jaipur(Jaipur) (कार्यालय तहसीलदार,जयपुर,ज)

रद्द अनुकूलित कार्यालय

भुगतान करने के लिए आगे बढ़ें

© 2017 - 2018 Build Version V001120720171540

इसके बाद “भुगतान के लिए बिल जोड़े” बटन पर क्लिक करें।

गंतव्य कार्यालय

विभाग* REVENUE DEPARTMENT(राजस्व विभाग) सर्विस* Application form for Bonafide Certificate(मूल निवास प्रमाण पत्र i)

जिला Jaipur(जयपुर) तहसील Jaipur(जयपुर)

कार्यालय* Office of Tehsildar,Jaipur(Jaipur) (कार्यालय तहसीलदार,जयपुर,ज)

रद्द अनुकूलित कार्यालय

भुगतान विवरण

Department Charge 0.0

भुगतान के लिए बिल जोड़े

© 2017 - 2018 Build Version V001120720171540

फिर “भुगतान” बटन पर क्लिक करें।

☑ भुगतान विवरण

Department Charge 0.0

सेवा का नाम	उपभोक्ता कुंजी	उपभोक्ता का नाम	विभागीय शुल्क	किराई शुल्क (सभी टैक्स सहित)	अन्य शुल्क	कुल रकम	कार्य
Application form for Bonafide Certificate(मूल निवास प्रमाण पत्र हेतु आवेदन)	2001288099	यशोधर्मान जैन	0.00	20.00	0.00	20.00	⊕ ⊖
						भुगतान योग्य राशि	20.00

भुगतान

© 2017 - 2018 Build Version V001120720171540

और “जारी रखे” बटन पर क्लिक करें।

सेवा का नाम	उपभोक्ता कुंजी	उपभोक्ता का नाम	विभागीय शुल्क	किराई शुल्क (सभी टैक्स सहित)	अन्य शुल्क	कुल रकम	कार्य
Application form for Bonafide Certificate(मूल निवास प्रमाण पत्र हेतु आवेदन)	2001288099	यशोधर्मान जैन	0.00	20.00	0.00	20.00	⊕ ⊖
						भुगतान योग्य राशि	20.00

भुगतान

☑ व्यक्तिगत विवरण

मोबाइल नंबर 8426041461 ईमेल आईडी

जारी रखे रीसेट आंशिक रूप से जमा करें

© 2017 - 2018 Build Version V001120720171540

भुगतान प्रकार WALLET का चयन कर “PAY BY WALLET” बटन पर क्लिक करके भुगतान प्रक्रिया पूरी करे।

The screenshot shows the eMitra Service Payment interface. The page title is "Service Payment" and the URL is "https://emitraapp.rajasthan.gov.in/emitraApps/paymentPage#[B@825b3d11]". The page displays a "Select Payment Method" section with two options: "Wallet" and "Micro Atm". The "Wallet" option is highlighted with an orange bar, and the "Pay By Wallet" button is highlighted with a blue arrow. The total amount to be paid is ₹ 20.00. The page also includes a "Go Back" button and a "Welcome to New E Mitra Application" message. The user is logged in as LAXMAN SOLANKI, LSP KIOSKADMIN.

रसीद प्रिंट करने हेतु “PRINT LASER RECEIPT” बटन को क्लिक करें।

Internet Portal x Payment Success Page x (3685 unread) - lax_raj_in x eMitra x Aksh

Secure | https://emitraapp.rajasthan.gov.in/emitraApps/showReceipt?uniqueTransactionNo=17047968103&servicePageFlag=Avail#

Apps e-Mitra e-Mitra https://aksh.peoplew eMitra MIS Portal Rajasthan Police Office Wise Transacti x.d.fdkd FAQs | eDGE Axis Ban Other bookmarks

राजस्थान सरकार
सूचना प्रौद्योगिकी एवं संचार विभाग

0141-2221424, 0141-2221425
service.emitra@rajasthan.gov.in
helpdesk.emitra@rajasthan.gov.in
utility.emitra@rajasthan.gov.in

e-mitra
Effective Governance
Better Citizen Services

Welcome to New Emitra Application. LAXMAN SOLANKI LSP KIOSKADMIN

मुख्य पृष्ठ
इनवॉकस
वित्तिय
सेवाये
समस्त सेवाओं के लेन देन
तागरिक पंजीकरण
अधुरे लेन देन
रसीद दुबारा छापे
संभित लेनदेन सन्वाधित करे
सेवा सेवाओं के तिर सेवा कार्यप्रवाह
सेवाओं का उपयोग
पैसा जमा करने सम्बन्धी सेवाये
प्रमाण पत्र सेवाये
उपयोगकर्ता प्रबंधन
साधन प्रबंधन

शेराबोर्ड > सेवाये > सेवाओं का उपयोग > प्रमाण पत्र सेवाये

Payment Status

Service Name	Amount	Paid At	Transaction No	Status
Application form for Bonafide Certificate	20.00	Kiosk	170049562106	SUCCESS

Payment of ₹ 20.00 /- Received By Emitra/Posting to REVENUE DEPARTMENT Successfully!

Reference No. :- 17103280473

Receipt No:- 17047968103 Total Amount :- 20.00 Transaction Date:- 13-07-2017 Payment Reference No. :- CASH Payment Mode. :- WALLET

0141-2221424, 2221425 newemitra.helpdesk@gmail.com

Print DMP Receipt Print Laser Receipt

Go To Avail Service

EN 1:05 PM 7/13/2017

आवेदक को रसीद जारी करें।

Internet Portal x Payment Success Page x RECEIPTNO_1704796810 x (3685 unread) - lax_raj... x eMitra x Aksh

Secure | https://emitraapp.rajasthan.gov.in/emitrashared/document/RECEIPTNO_17047968103.pdf

Apps e-Mitra e-Mitra <https://aksh.peoplew...> eMitra MIS Portal Rajasthan Police Office Wise Transacti... x.d.fdk... FAQs | eDGE Axis Ban... Other bookmarks

Government of Rajasthan District e-Governance Society (Jaipur)

 Effective Governance Better Citizen Services	Code: K11062800 [LAX.PDCOR.DOIT] Kiosk: AKSH JAIPUR LSP:AKSH OPTIFIBRE Phone:9549890603 Email:akshjaipur141@gmail.com
--	---

Receipt No: 17047968103

Receipt Date/Time: 13/07/2017 13:04:59

Sr No.	Department/Service	Consumer Info	Trans ID	Mode	Amount
1	REVENUE/Bonafide	2001288099/यशोवर्धनजैन	170049562106	CASH	20.00
Grand Total					20.00

Disclaimer: Payment through Cheque or DD are subject to realization.

Received Amount Rs.20.00 (Rupees Twenty Only)

(This is a computer generated receipt and requires no signature)

Windows taskbar showing icons for Internet Explorer, Google Chrome, VLC, Firefox, Aksh, eMitra, Office, and Adobe Reader. System tray shows EN, volume, and date/time: 1:06 PM 7/13/2017.

ई-मित्र पर आवेदन की स्थिति देखना



मेन्यू बार में SERVICE → SERVICE WORKFLOW FOR APPLICATION SERVICE पर जाये।

The screenshot shows the eMitra portal dashboard for the Government of Rajasthan. The left sidebar contains a navigation menu with the following items: Home, Dashboard, Inbox, Financial, Services, Transaction History, Citizen Registration, Incomplete Transactions, Receipt Reprint, Verify Pending Transactions, Service Workflow For Application Services, Avail Service, User Management, and Tool Management. A blue arrow labeled '1' points to the 'Services' menu item. A dashed purple box highlights the 'Service Workflow For Application Services' item, with a blue arrow labeled '2' pointing to it. The main content area displays a 'Welcome to New Emitra' message in Hindi, followed by a note in red text: '*Note: मूल निवास, जाति प्रमाण पत्र तथा ऐसी अन्य सभी सेवाएँ जिनमें प्रमाण पत्र जारी किये जाते हैं उन सभी के प्रमाण पत्र का प्रिंट Avail Service में जा कर Print Certificate की सेवा के माध्यम से लेंगे। (यह सेवा पहले Print Bonafide Certificate के नाम से दी जा रही थी, अब यह Print Certificate के नाम से उपलब्ध है)'. Below the note are links for 'Download Morpho Driver For UID Mobile Number Updated Service' and 'Welcome to New Emitra Application.'. The top right of the dashboard shows user information for LAXMAN SOLANKI (LSP KIOSK ADMIN) and a search bar. The bottom of the page shows the URL: https://emitraapp.rajasthan.gov.in/emitraApps/serviceWorkflowForKioskAndCitizen?[B@ffa89415].

आवेदन को दिनांक, विभाग, सेवा, टोकन नम्बर इत्यादि में से किसी एक या अधिक विकल्पों से सर्च कर सकते हैं।

The screenshot displays the eMitra portal interface. The browser address bar shows the URL: [https://emitraapp.rajasthan.gov.in/emitraApps/serviceWorkflowForKioskAndCitizen?\[B@9c97fafa#](https://emitraapp.rajasthan.gov.in/emitraApps/serviceWorkflowForKioskAndCitizen?[B@9c97fafa#). The page header includes the Government of Rajasthan logo and contact information: 0141-2221424, 0141-2221425, service.emitra@rajasthan.gov.in, helpdesk.emitra@rajasthan.gov.in, utility.emitra@rajasthan.gov.in. The user is logged in as LAXMAN SOLANKI, LSP KIOSKADMIN.

The main content area is titled "Service Avail Workflow For Kiosk/Citizen". It contains a "Transaction Details Form" with the following fields:

Field	Value
From Date	13/07/2017
To Date	13/07/2017
Department	--Select Department--
Service	
Token Number	170049562106
Status	--Select Status--

Below the form are two buttons: "FETCH" and "RESET". A blue arrow points to the "FETCH" button. A dashed purple line highlights the form fields.

सर्च की गई आवेदन की जानकारीयां जिसमें APPLICANT NAME, SERVICE NAME, TOKEN NO., OFFICE, CURRENT STATUS, SUBMITTED DATE इत्यादि प्रदर्शित होती हैं। आवेदन पत्र के सामने रेडियो बटन का चयन कर आवेदन की डिटेल प्राप्त की जा सकती है और सूधार के लिए आने पर इसमें सूधार भी किया जा सकता है।

The screenshot displays the 'Service Avail Workflow For Kiosk/Citizen' web application. The interface includes a search form for transaction details and a table of workflow entries.

Transaction Details Form:

- From Date: 13/07/2017
- To Date: 13/07/2017
- Department: --Select Department--
- Service: --Select Service--
- Token Number: 170049562106
- Status: --Select Status--

Workflow Details:

Applicant Name	Service Name	Token No	Office	Current Status	Sub Status	Created Date
Yashowardhan Jain	Application form for Bonafide Certificate	170049562106	Office of Tehsildar,Jaipur(Jaipur)	APPLICATION SUBMITTED	NA	2017-07-13 13:04:59.0

Showing 1 to 1 of 1 entries

Token Number: 170049562106 Status: --Select Status--

FETCH **RESET**

Workflow Details

entries

Applicant Name	Service Name	Token No	Office	Current Status	Sub Status	Created Date
Yashowardhan Jain	Application form for Bonafide Certificate	170049562106	Office of Tehsildar,Jaipur(Jaipur)	APPLICATION SUBMITTED	NA	2017-07-13 13:04:59.0

1 of 1 entries

Previous **1** Next

History

Reply History

Action Date	Status	SSO ID	Applicant Name	Remark
2017-07-13 13:04:59.0	Application Submitted	LAX.PDCOR.DOIT	Yashowardhan Jain	NA

Form Edit E-Form Submit Additional Documents

आवेदन के साथ कियोस्क द्वारा मैसेज भेजाना

साधन प्रबंधन

कार्यप्रवाह विवरण

Show 10 entries

आवेदक का नाम	सेवा का नाम	Token No	कार्यालय	वर्तमान स्थिति	उप स्थिति	Created Date
Yashowardhan Jain	Application form for Bonafide Certificate	170049562106	Office of Tehsildar,Jaipur(Jaipur)	BYLEVELONE	NA	2017-07-13 13:04:59.0

Showing 1 to 1 of 1 entries

Previous **1** Next

आवेदन में सुधार करना हो तो यहां क्लिक करे

कार्रवाई के इतिहास

कार्रवाई की तारीख	स्थिति	एसएसओ आईडी	आवेदक का नाम	टिप्पणी
2017-07-13 13:04:59.0	Application Submitted		Yashowardhan Jain	NA
2017-07-14 13:44:44.0	MARK TO CORRECT ON		Yashowardhan Jain	तहसील सांगानेर से संबंधित है

देखें ई-फॉर्म ई-फॉर्म संपादित करें अतिरिक्त दस्तावेज जमा करें

दस्तावेजों में सुधार करना हो तो यहां क्लिक करे

REPLY HISTORY:- आवश्यकता होने पर कियोस्क धारक भी विभाग को अपनी समस्या या मैसेज दे सकते हैं।

The screenshot displays the eMitra portal interface. At the top, there are browser tabs for 'Internet Portal', 'Service Avail Workflow P', and a PDF file '1500356323257.pdf'. The address bar shows the URL: [https://emitraapp.rajasthan.gov.in/emitraApps/serviceWorkflowForKioskAndCitizen?\[B@e93fac95#](https://emitraapp.rajasthan.gov.in/emitraApps/serviceWorkflowForKioskAndCitizen?[B@e93fac95#). The main content area shows a table with one entry:

Applicant Name	Service Name	Token No	Office	Current Status	SubStatus	Created Date
Yashowardhan Jain	Application form for Bonafide Certificate	170049562106	Office of Tehsildar,Jaipur(Jaipur)	BYLEVELONE	NA	2017-07-13 13:04:59.0

Below the table, there are navigation buttons: 'Previous', '1', and 'Next'. A blue arrow labeled '1' points to the 'Reply History' tab. Another blue arrow labeled '2' points to the 'Remark' field. A third blue arrow labeled '3' points to the 'Submit' button.

The 'Reply History' section shows a table with the following data:

Reply User Type	Reply Date	Reply By	Message
LSP KIOSK	18/07/2017	LAX.PDCOR.DOIT	i not able to change Tehsil office.

The 'Attached Enclosure' section shows a table with the following data:

Document Name	Document Path	Document Status	Document Type	Action
Scan Copy of application form	Application1.pdf	Submitted	APPLICATION FORM(Scan Copy of application form)	

आवेदन की स्थिति के प्रकार

▶ **Application Submitted:-**

आवेदन कार्यालय स्तर पर लंबित है। जिसे अभी प्रक्रिया में नहीं लिया गया है।

▶ **Pending Level 1:-**

आवेदन कार्यालय स्तर के Dealing Authority स्तर पर लंबित है। जिसे प्रक्रिया में लिया जा चुका है।

▶ **Pending Level 2:-**

आवेदन कार्यालय स्तर के Issuing Authority स्तर पर लंबित है। जिसे प्रक्रिया में लिया जा चुका है।

► Send back to Citizen Level :-

आवेदन की स्थिति के प्रकार

आवेदन कियोस्क पर पुनः लौटा दिया गया है जिसे कियोस्क स्तर से “**Edit E-Form**” के द्वारा आवेदन में और “**Submit Additional Documents**” के द्वारा दस्तावेजों में सुधार कर आवेदन को पुनः सबमिट किया जा सकता है।

► Approved:-

प्रमाण पत्र को **Issuing Authority** द्वारा eSign से जारी कर दिया गया है जिसे अब प्रिन्ट किया जा सकता है।

दोस्तों उम्मीद है हमारा यह प्रयास आपको अच्छा लगा होगा। अगली बार फिर ई-मित्र की नई जानकारी लेकर हाजीर होंगे, नमस्कार।



THANKS

AKSH OPTIFIBRE LTD

E-Mail:-aksh.rajasthan@akshoptifibre.com

Help.Phone:-0141-

2716302,303,304,305,306,308,311,312,313